

# Ich bin neu hier und brauche ein paar Tips

- 0. Hier seht ihr die Gamemaster (GMs)
- 1. Der Startbildschirm
- 2. Gebäude bauen
- 3. Was soll ich produzieren?
- 4. Wo verkaufe ich was und verdiene damit Geld
- 5. Der NPC hat Rote Zahlen
- 6. Gewinne wieder investieren
- 7. Ich brauche Platz und will ein Gebäude verkaufen
- 8. Andere Wege Geld zu verdienen

# 0. Hier seht ihr die Gamemaster (GMs)

Bei Fragen zum Spiel könnt ihr den Channel "Hilfe" im Global Chat nutzen. Bugs dürfen niemals in den "Hilfe"-Chat geschrieben werden. Nicht, damit ihr mehr Arbeit habt, sondern da Bugs sehr viel Arbeit bereiten können und viele Spieler diese Bugs gerne selbst ausprobieren. Bugs könnt ihr direkt an die GMs melden. Kleine Bugs könnt ihr auch einfach über dieses Formular an uns senden.

[Google-Umfragen](#)

Bei größeren Problemen könnt ihr auch die GMs fragen. Das sind:

Crazy Industries

Doom International Kapitalism

Mieze AG

Pleitegeier Ltd.

TRE AG

Zuzu Corp

Kapi

# 1. Der Startbildschirm

Hier seht ihr den Startbildschirm auf dem ihr landet sobald die App startet.


Da sich einige Bereiche ab zu ändern und ich es noch nicht geschafft habe ein Bild mit allen Symbolen usw. zu haben, stelle ich euch den Startbildschirm in Teilen vor.




Ganz oben seht ihr links euren Kontostand.

Rechts daneben können mehrere Symbole stehen.

Dieses Symbol  zeigt an das ihr Nachrichten bekommen habt, die rote Zahl wie viele.

Dieses Symbol  zeigt an das ihr einen Vertrag erhalten habt.

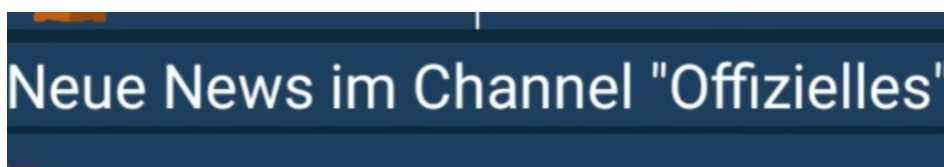
Dieses Symbol  bringt euch in die Einstellungen der App.

Dieses Symbol  zeigt an das ein Wettbewerb läuft.



Direkt darunter seht ihr 2 Symbole mit Preis dahinter. Das sind die Charts. Iht könnt sie in den Einstellungen aktivieren. Hier könnt ihr Endprodukte einstellen die ihr produziert. Ihr könnt direkt sehen welchen Preis euer Produkt in Q0 erzielt und, anhand des grünen oder eines roten Pfeils, ob der Preis zum Vortag gestiegen oder gefallen ist.

Als nächstes kann diese Zeile kommen, im Bild oben fehlt sie leider.



Diese informiert euch über Neuigkeiten. Tippt ihr diese Zeile an kommt ihr direkt in den Chat in den Channel Offizielles. Sobald ihr dies getan habt wird der Hinweis entfernt.



## Quickstartguide

Der Quickstartguide, unser Leitfaden für Anfänger. Klickt ihr ihn an, dann landet ihr hier in der Wiki. Man kann diese Schaltfläche auch in den Einstellungen deaktivieren, dann ist sie nicht mehr sichtbar.



## Firmenzentrale

Die Firmenzentrale, hier könnt ihr euer Firmenlogo ändern, ein Banner hochladen und vieles mehr.



## Osterevent

Ein Event findet statt. Dies ist nur ab und zu der Fall, ebenso wird dann auch ein anderes Logo und ein anderer Eventname zu sehen sein.

Weiteres folgt, ebenso die Verlinkung und damit genauere Erklärungen.

## 2. Gebäude bauen

Gebäude sind das wichtigste in WoC. Ohne sie geht gar nichts. Es gibt viele verschiedene Gebäude die unterschiedliche Sachen produzieren.

Diese unterscheidet man in Vorprodukte und Endprodukte. Vorprodukte kann man entweder am Markt verkaufen, oder man benutzt sie weiter. Endprodukte kann man auch am Markt verkaufen oder an den [NPC](#).

Insgesamt habt ihr derzeit die Möglichkeit 100 Gebäude zu bauen. 20 Bauplätze stehen euch direkt zur Verfügung. 1 x 20 Bauplätze bekommt ihr als Starterpaket angeboten. Weitere 2 x 20 Bauplätze stehen im Shop als Angebot. Diese 80 Bauplätze sind dauerhaft. Dann bekommt man noch 10 Bauplätze durch den VIP Pass. Diese Bauplätze können jedoch verschwinden wenn der Pass abläuft. Die Gebäude bleiben zwar erhalten, werden jedoch eingefroren und nicht mehr angezeigt. Während dieser Zeit produzieren sie nicht und werden auch nicht ausgebaut. Man erhält sie wieder indem man den VIP Pass verlängert, oder ein anderes Gebäude verkauft. Die letzten 10 Bauplätze kann man nur bei Events in der Slotmaschine gewinnen.

Jetzt wollen wir aber bauen. Dafür drückt ihr im Hauptmenü auf Produktion, und dann oben auf den blauen Kran.

Hier werden euch alle Gebäude angezeigt die ihr bauen könnt und auch wie viele Bauplätze ihr frei habt.

Die ersten 5 Gebäude sind kostenlos, also gönnt euch am besten erstmal die teuersten Gebäude.

Ich Unterteile die Gebäude Mal in 4 Kategorien.

### 1. Windpark, Brunnen und Farm.

Diese 3 Gebäude sind die am schnellsten zu bauenden. Sie produzieren zwar einiges weniger als ihre großen Bruder, dafür kostet der Ausbau aber auch viel weniger und ist vor allem sehr schnell.

### 2. Forstbetrieb, Obstplantage, Viehzucht und Plantage.

Diese Gebäude produzieren nun schon die ersten Waren für den NPC und viele Vorprodukte im Bereich Nahrungsmittel und Vieh. Der Bau dieser Gebäude dauert schon doppelt so lange. Der Ausbau ist nur etwas langsamer.

### 3. Chemiapark, Eismanufaktur, Getränkefabrik, Gärtnerei, Kraftwerk, Metzgerei, Nahrungsmittelfabrik, Schreinerei, Spielzeugfabrik, Steinbruch, Textilfabrik, Wasserwerk und Ölbohrturn.

Das sind die großen Gebäude. Hier wird auch das große Geld gemacht. Es werden fast nur Endprodukte produziert. Der Bau dauert 10 Std. und auch der Ausbau lässt euer Konto

dahinschmelzen.

4. Autofabrik, Elektronikfabrik, Fabrik, Mine, Schmuckmanufaktur und Töpferei.

Willkommen in der Königsklasse. Diese Gebäude produzieren nun die ganz teuren Produkte. Definitiv nicht für den Anfang geeignet. Wenn ihr diese Gebäude haben wollt, dann sollte der Geldbeutel gut gefüllt sein. Am besten beginnt ihr mit den normalen Fabriken. Der Bau dauert 15 Std. und der Ausbau von 1m<sup>2</sup> dauert 30 Minuten.

# 3. Was soll ich produzieren?

Eine gute Frage, es gibt keine Patentantwort.

Am besten schaut ihr euch in Ruhe erstmal um. Es gibt jede Menge Möglichkeiten Geld zu verdienen. Ihr werdet merken das es Sachen gibt die wenig Geld einbringen, und welche die viel Geld einbringen. Zu Anfang empfehlen wir erstmal Sachen die leicht zu produzieren sind. Hierzu gehören Benzin und Biodiesel aus der Fabrik, Blumen aus der Gärtnerei, Backwaren aus der Lebensmittelfabrik und Obst aus der Obstplantage. Natürlich kann man auch Grundstoffe herstellen, die jeder Spieler zum ausbauen braucht. Das sind Strom, Wasser, Steine, Holz und Stahl. Wobei Stahlherstellung als Baumaterial ehrlich gesagt sinnlos ist.

Was soll man also produzieren?

Zu Anfang würde ich sagen erstmal Strom und Wasser. Weil ohne das läuft fast gar nichts. Es gibt nur wenige Produkte die ohne Wasser und Strom produziert werden. Hier würde ich auch empfehlen erst nur auf Brunnen und Windkraft zu setzen, und später bei Bedarf umstellen auf Kraft- und Wasserwerke. Theoretisch könnt ihr auch ganz ohne Windpark/Kraftwerk auskommen da man Strom endlos beim NPC kaufen kann. Jedoch werden dann einige Produkte auch erheblich teurer in der Herstellung.

[Vergleich von Windpark und Kraftwerk](#)

[Vergleich von Brunnen und Wasserwerk](#)

[Vergleich von Steinbruch und Mine](#)

Desweiteren sollte ihr 2 der oben genannten Produktionslinien einschlagen. Macht ihr z.B. Obst und Nahrungsmittel, könnt ihr später Getränkefabriken bauen und das Obst zu Säften verarbeiten. Oder mit etwas Viehzucht und Eismanufakturen das Obst zu Eis.

Benzin und Biodiesel lassen sich gut verkaufen und hier habt hier sofort die Fabriken wenn ihr andere Materialien braucht wie Glas oder Plastik.

Mein Tip wäre:

1 Ölbohrturm, 7 Fabriken und 3 Windkraftanlagen, damit ist eine gute Benzinproduktion möglich.

1 Plantage oder Farm, 2 Brunnen und 6 Nahrungsmittelfabriken bringen gute Brote oder Brötchen

1 Plantage oder Farm, 3 Brunnen und 5 Gärtnereien bringen viele Blumen

Am Anfang produziert ihr am besten immer nur 1 Tag, damit ihr Geld bekommt und das gleich wieder in den Ausbau investieren könnt.

Natürlich kann man auch nur auf 1 Produkt setzen, aber wenn man nur 1 Standbein hat und das wegbricht oder nicht gut läuft, dann landet man unsanft am Boden. Das einzige Krisensichere Produkt mit dem das funktioniert dürfte Strom sein.

# 4. Wo verkaufe ich was und verdiene damit Geld

Ihr habt jetzt die ersten Waren produziert und wollt sie zu Geld machen, wie geht das?

Achtung!!! Wege 1 - 3 beziehen sich nur auf Endprodukte. Das sind alle die hier unter NPC verlinkt sind. Wege 4 und 5 führen euch zum Markt wo man alles verkaufen kann.

Weg 1, ihr habt Endprodukte die ihr an den [NPC](#) verkaufen könnt. Den findet ihr wenn ihr auf Markt klickt, dann oben links auf die 3 Striche und dann Verkauf.

Weg 2, Ihr klickt auf Lager, oben rechts beim Filter evtl. Endprodukte aktiviert, und dann haltet ihr das Produkt was ihr loswerden wollt ca. 1 Sek. gedrückt und zack seit ihr beim Verkauf.

Weg 3, ihr klickt oben rechts auf die 3 Striche und dann auf Einstellungen. Aktiviert hier Charts Anzeigen und die Produkte auswählen die ihr anzeigen möchtet. Natürlich sind das die, welche ihr produziert. Jetzt läuft im Hauptmenü oben ein Banner durch mit euren Produkten. Die Pfeile zeigen an ob der Preis gestiegen oder gefallen ist. Tippt ein Produkt an und ihr seit im Verkauf.

**Nachtrag: Diese Option ist nur für VIP Spieler verfügbar.**

Weg 4, ihr geht ins Lager. Zieht ein Produkt nach rechts, dann könnt ihr ein Angebot für den Markt erstellen. Menge und Preis einstellen, fertig ist das Angebot. Achtet darauf den Preis korrekt einzustellen und nicht zu hoch. Es werden 10% Gebühren erhoben die sofort abgebucht werden und auch nicht erstattet werden. Das Angebot gilt 7 Tage. Danach wird es gelöscht und die Ware kommt zurück ins Lager. Hier erhaltet ihr euer Geld natürlich erst wenn die Ware verkauft wurde. Die 7 Tage laufen ab der Einstellung des Angebots. Es ist dabei egal ob schon Teilbeträge gekauft wurden. Solltet ihr euch bei einem Angebot verklickern und ein zu teures Angebot erstellen, dann meldet euch im Hilfechannel im Chat. Wir GMs haben jetzt die Möglichkeit euch Angebote inklusive Gebühr Zurück zu buchen. Ebenso werden Spaß Angebote oder Angebote mit offensichtlich zu hohen Preisen auch von den GMs gelöscht, natürlich ohne die Gebühren zu erstatten. Dies dient dem Schutz kleiner, bzw. unerfahrener/neuer Spieler.

Weg 5, ihr bedient ein Gesuch. Das findet ihr wie bei Weg 1, nur statt Verkauf halt Gesuche. Klickt eines an und wenn ihr es bedienen könnt, dann könnt ihr beliebig viel verkaufen, natürlich nur soviel wie gesucht wird. Hier gibt es den Vorteil das ihr das Geld direkt erhaltet.

Hier könnt ihr auch eigene Gesuche erstellen. Dazu klickt ihr unten auf das Plus. Nun gebt ihr ganz oben das Produkt ein was ihr kaufen möchtet oder ihr scrollt die Iconleiste durch. Dann klickt ihr

auf das entsprechende Icon. Nun könnt ihr die mindest und die maximale Qualität auswählen. Diese beiden Qualis und alle die dazwischen liegen können euch nun geschickt werden. Nun noch die Menge und den Preis einstellen. Achtet aber darauf das sowohl das Gesamte Auftragsvolumen und die Gebühren sofort abgezogen werden von eurem Konto. Der Vorteil hier ist das das Angebot nicht Zeitlich begrenzt ist. Und solltet ihr das Angebot zurückzunehmen bekommt ihr natürlich das restliche Geld wieder gutgeschrieben. Ebenso die Gebühren, wenn auch nur anteilig falls es schon bedient würde.

Weg 6, ihr versendet einen Vertrag den man vorher mit einem anderen Spieler aushandeln kann. Dazu wieder ins Lager, Produkt suchen, aber jetzt nach links ziehen. Menge, Preis und Firma eintragen und fertig.

Weg 7, ihr habt einen Dauerauftrag ausgehandelt. Dann klickt ihr auf Verträge, auf Dauerauftrag, dann auf das Plus, jetzt noch alles ausfüllen und fertig.

# 5. Der NPC hat Rote Zahlen

Rote Zahlen sind nicht gut, jedenfalls nicht für den aktuellen Tag.

Der NPC kauft täglich 10000 von jedem Produkt zum Normalpreis. Ist das Limit erreicht, fällt der Gewinn um 15% und die Zahl wird rot. Verkaufen kann man trotzdem weiter.

Dafür steigt das Limit am nächsten Tag um 15%. Sollte mehr verkauft worden sein als das Limit, dann steigt der Bedarf prozentual mehr an. Das genau zu erklären ist hier zu kompliziert.

Entscheidet selber ob ihr verkauft oder lieber 1 Tag warten könnt.

Der NPC wird täglich um Mitternacht zurückgesetzt.

# 6. Gewinne wieder investieren

Das Geld fließt, was machen wir jetzt damit. Natürlich investieren. Denkt aber daran das ihr auch die Produktion wieder neu starten müsst und evtl. auch noch etwas kaufen müsst.

Jetzt aber zum investieren.

Als erstes seht zu, daß ihr alle Bauplätze belegt bekommt. Erst danach denkt ihr bitte über den Ausbau nach. Ausbauen könnt ihr nur wenn ein Gebäude nicht produziert. Im Produktionsmenü zieht ihr das Gebäude nach links. Jetzt öffnet sich das Baumenü. Tippt die m2 ein die ihr ausbauen wollt. Es wird direkt angezeigt welche Materialien fehlen und wie lange der Ausbau dauert. Klickt ihr auf das Ladensymbol seht ihr was ihr kaufen müsst und was der Spaß kostet. Jetzt könnt ihr kaufen. Danach noch bauen und fertig.

Denkt dabei an folgendes.

Es können nur Produkte in Q0 benutzt werden

Der andere Weg zu investieren ist die Forschung. Jede Q bei einem Endprodukt bringt 1% mehr Gewinn. Höhere Q von Zwischenprodukten erhöht die Q von Endprodukten.

ABER:

Die Forschung wird irgendwann schnell teuer [Kosten und Zeiten](#)

Und nicht jede Stufe bringt etwas. [Beispielrechnung](#)

# 7. Ich brauche Platz und will ein Gebäude verkaufen

Irgendwann werdet ihr merken das etwas anderes besser geht und ihr braucht Platz für ein neues Gebäude. Ein altes muss also weg. Das funktioniert wie beim Ausbau, nur nach rechts ziehen.

Entweder ihr verkauft an den NPC, oder ihr gebt einen Preis ein und das Gelandet auf dem Markt.

Ein 50m<sup>2</sup> Gebäude würde ich an den NPC verkaufen, ausgebaut jedoch am Markt. Solange das Gebäude am Markt steht ist der Bauplatz aber NICHT frei.

Grundsätzlich sollte man den Gebäudeverkauf im Chat ankündigen. Leider kann man noch keine Gebäude per Vertrag verkaufen, man muss es über den Markt verkaufen. Wird ein Gebäudeverkauf angekündigt versteht es sich eigentlich von selbst das niemand da reingrätscht. Sollte das einmal doch passieren dann meldet es im Chat, dann wird sich darum gekümmert.

# 8. Andere Wege Geld zu verdienen

Ja die gibt es.

Ihr könnt täglich Max. 5 Werbungen sehen.

Diese bringen euch dann Geld. Die Höhe richtet sich nach eurem Firmenwert, dem Festkapital.

Zu Anfang nur 100.000 oder so, steigt es auch locker auf über 1 Million pro Werbung.

Außerdem hat jede 21 Werbung den 8 fachen Wert, glaube ich.

Ebenso kann man im Shop für echtes Geld täglich 1x 30.000.000  kaufen.

**Achtung: Derzeit gibt es keine Werbung zu sehen wegen Problemen mit Google,**

**Evtl. bekommt man mal vereinzelt 1 zu sehen. Es wird versucht etwas neues anzubieten, aber das kann noch dauern.**

Unten links das Zeichen sind tägliche Aufträge. Die bringen zwar kein Geld, aber Bonusmaterial.